



Ориентация ряда

Ориентация ряда – это параметр укладки плитки.

Ориентация ряда может быть **вертикальной** или **горизонтальной**.

По умолчанию, ориентация ряда – горизонтальная.

Чтобы изменить ориентацию ряда, выберите любую плитку в этом ряду и кликните на соответствующую пиктограмму в Панели инструментов:

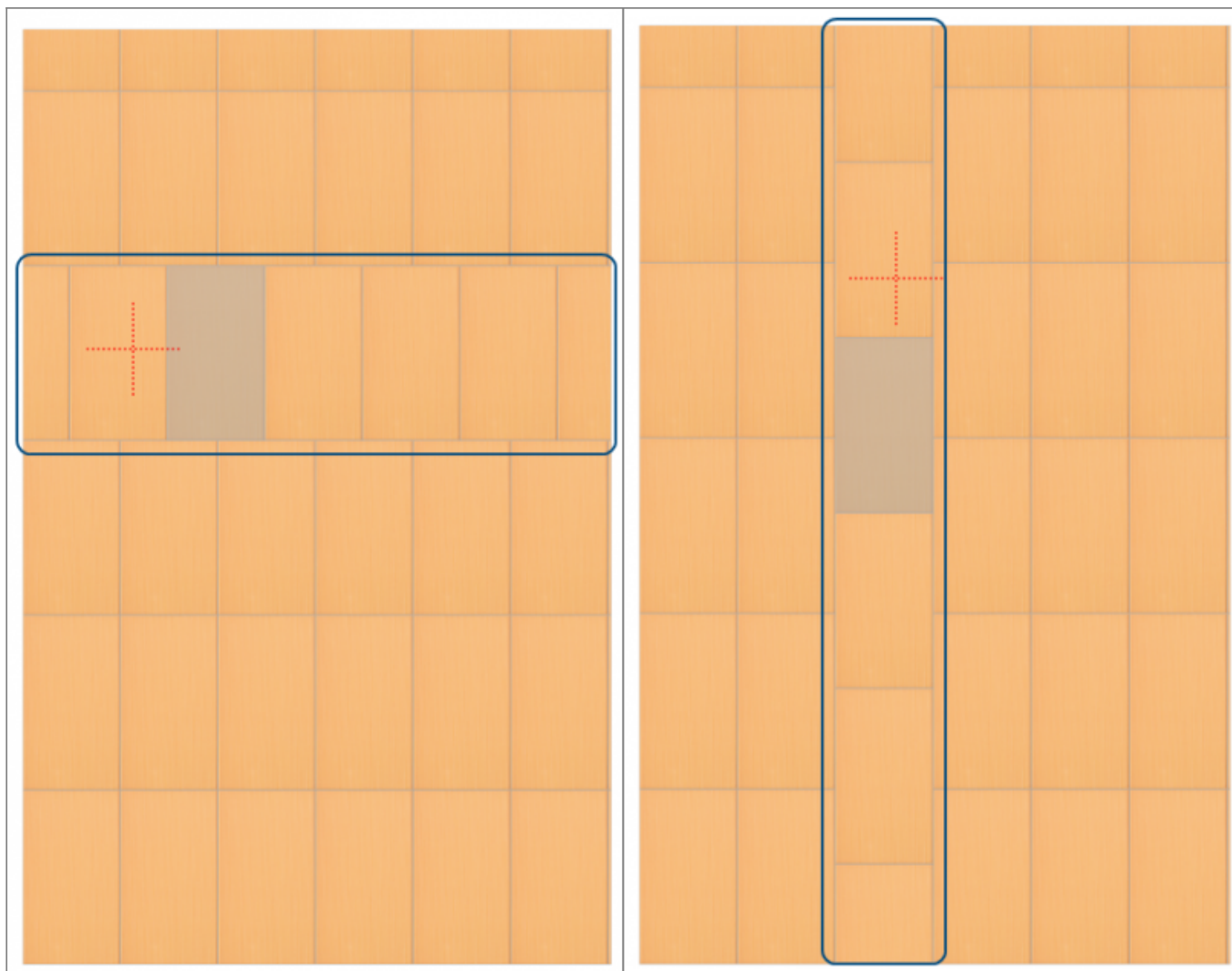
-  – изменить на вертикальную;
-  – изменить на горизонтальную.

Изменить ориентацию плитки можно только на уже выложенной на поверхности плитке. На пустой поверхности данная функция не работает.

Ориентация ряда влияет на действия с рядами, такие как движение ряда, удаление ряда. Т.е., выбирая ориентацию ряда, вы выбираете работу с вертикальными или горизонтальными рядами.

Например, движение ряда:

| | |
|----------------------------|-------------------------|
| с горизонтальной укладкой: | с вертикальной укладкой |
|----------------------------|-------------------------|



From:
<http://files.ceramic3d.ru/wiki/> - Ceramic3D

Permanent link:
http://files.ceramic3d.ru/wiki/doku.php?id=putting:%D0%BE%D1%80%D0%B8%D0%B5%D0%BD%D1%82%D0%B0%D1%86%D0%B8%D1%8F_%D1%80%D1%8F%D0%B4%D0%B0

Last update: 2014/03/03 17:35

